Apteekkien ansiokehitys 10/06-10/07 ilman tulospalkkioita

Työaika vähintään 34 t/vko

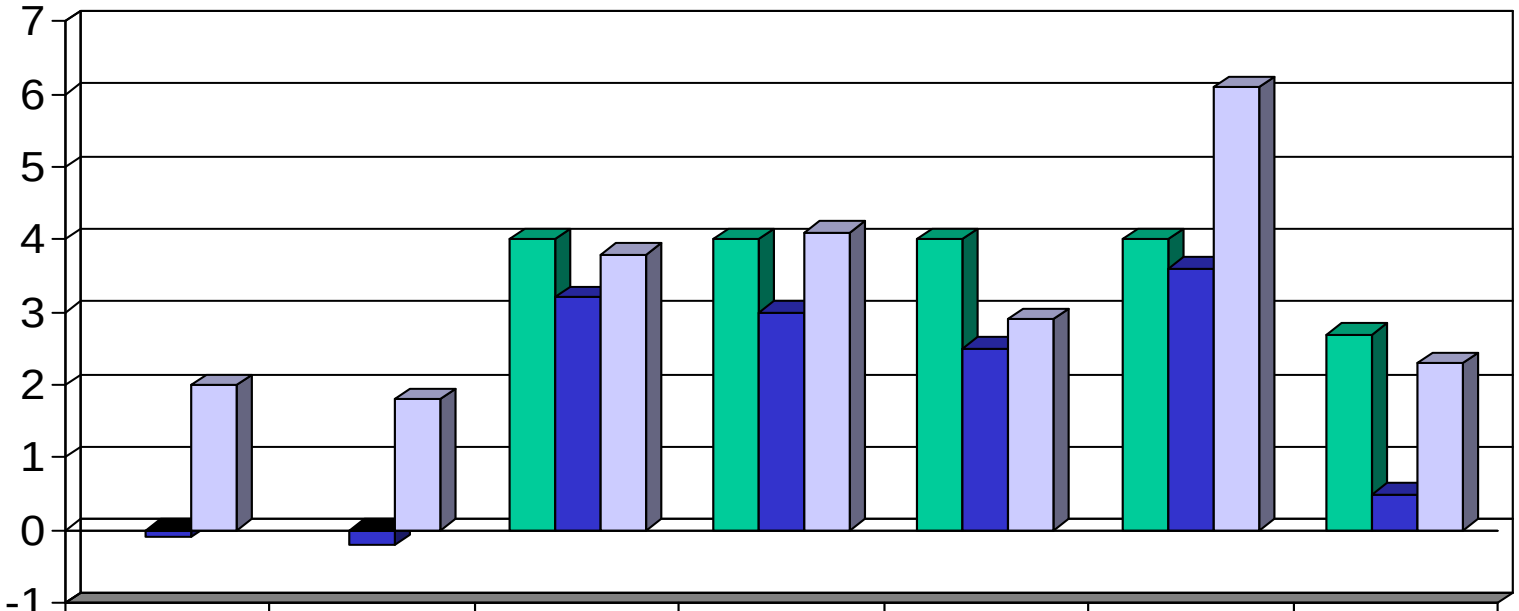

	Prov	Farm	Fnomi	Lääk.tt	Tekn.tt	Siiv	Yht.
Sop.kor.	-	-	4,0	4,0	4,0	4,0	2,7
Koko	-0,1	-0,2	3,2	3,0	2,5	3,6	0,5
Identt.	2,0	1,8	3,8	4,1	2,9	6,1	2,3

Kokoaikaisten (≥ 38 t/vko) ansiokehitys 10/06-10/07 ilman tulospalkkioita

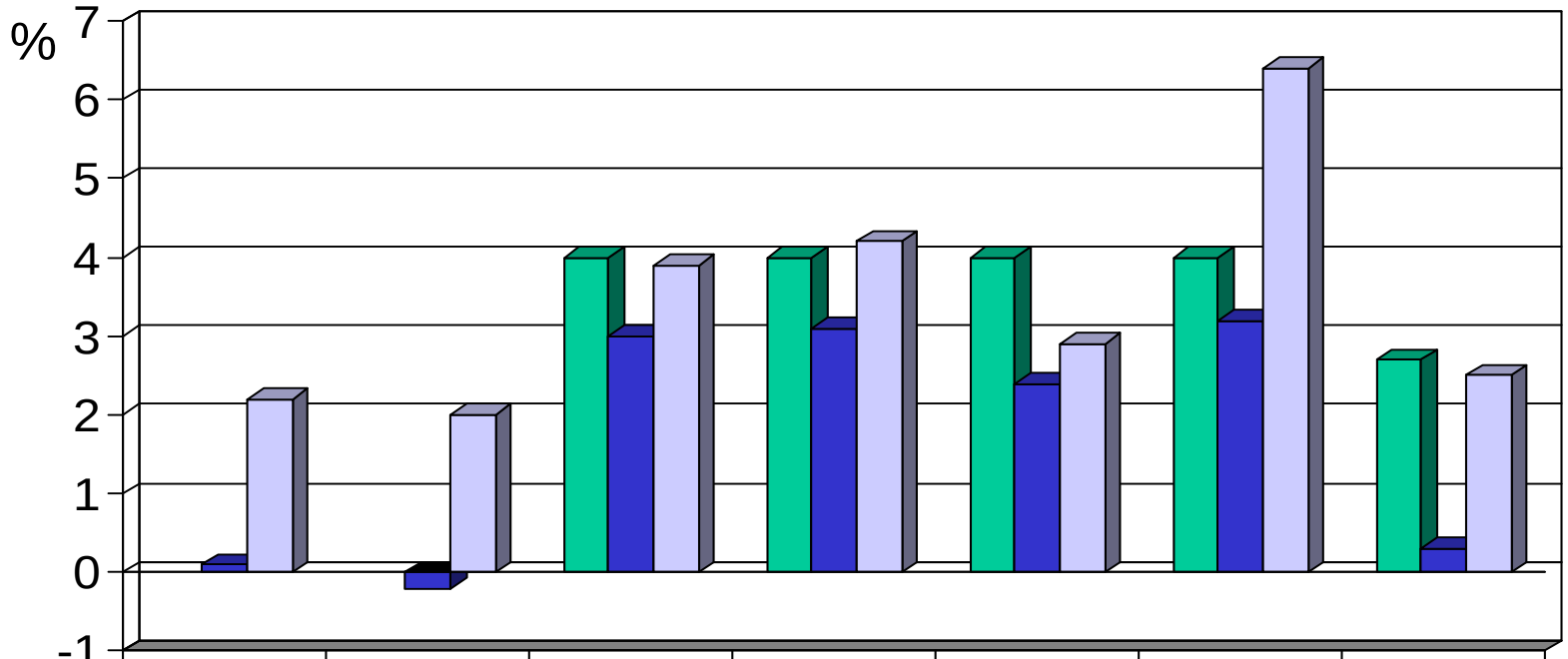

	Prov	Farm	Fnomi	Lääk.tt	Tekn.tt	Siiv	Yht.
Sop.kor.	-	-	4,0	4,0	4,0	4,0	2,7
Koko	0,1	-0,2	3,0	3,1	2,4	3,2	0,3
Identt.	2,2	2,0	3,9	4,2	2,9	6,4	2,5

Apteekin keskiansiot 10/2007 € / kk ilman tulospalkkioita

Työaika vähintään 34 t/vko

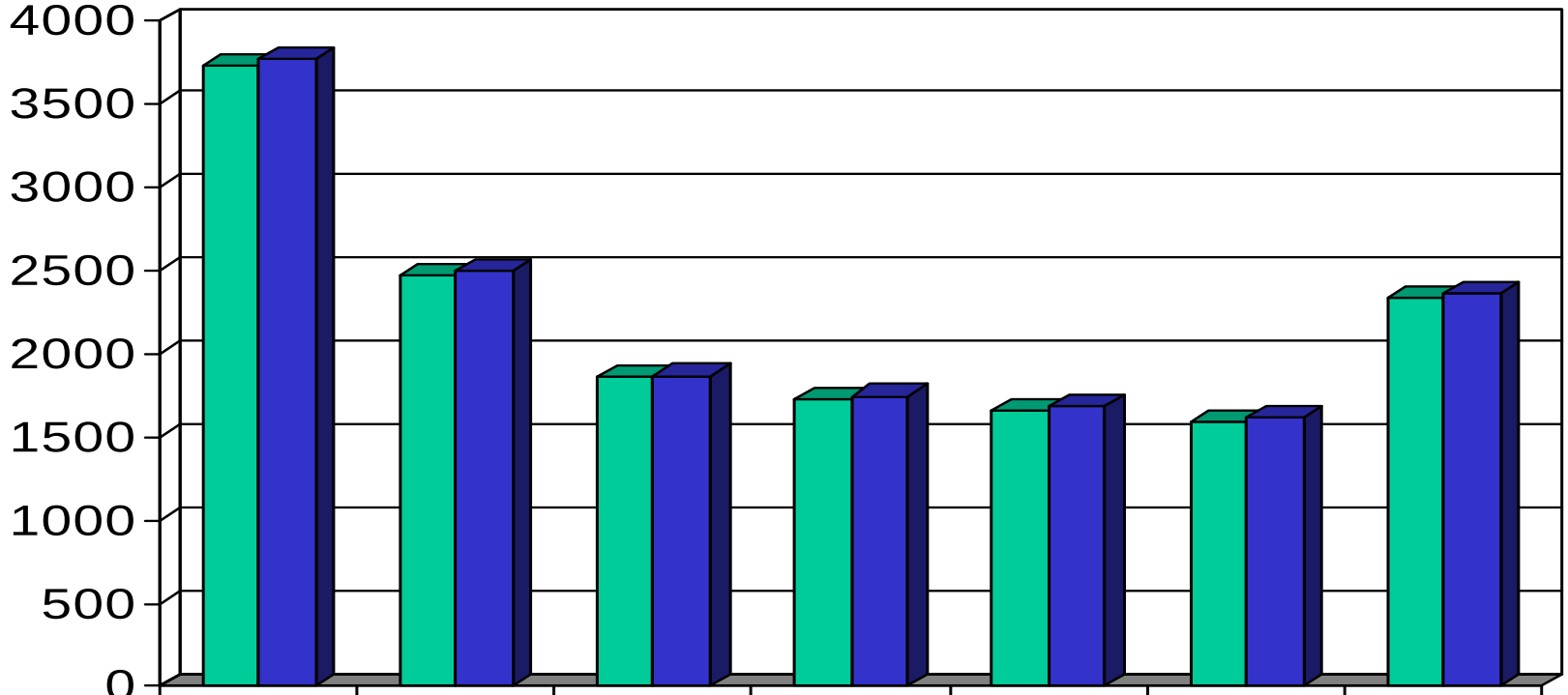

	Prov.	Farm.	Fnom	Lääk.	Tekn.	Siiv.	Yht.
Koko	3717	2469	1856	1726	1661	1585	2335
Identt.	3762	2492	1865	1743	1678	1614	2352

Apteekin keskiansiot 10/06 ja 10/07 € / kk ilman tulospalkkioita

Työaika vähintään 34 t/vko

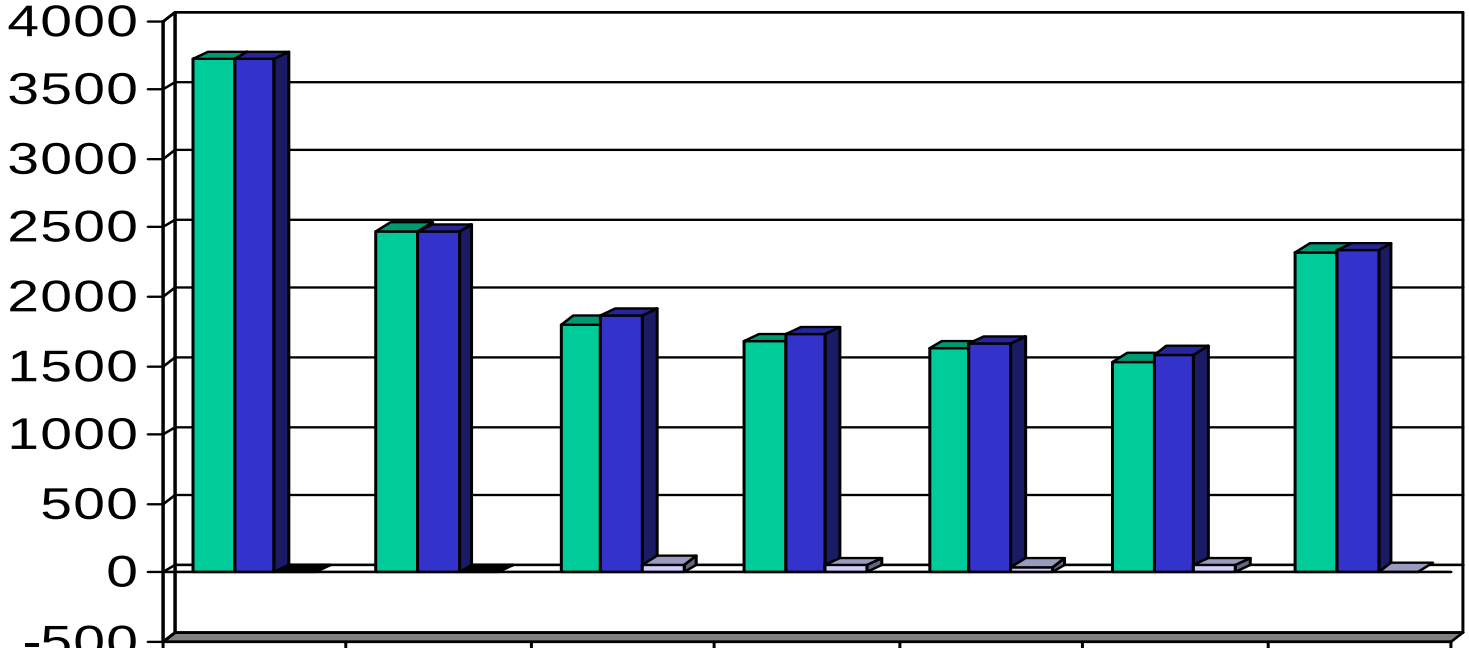

	Prov.	Farm.	Fnom	Lääk.	Tekn.	Siiv.	Yht.
loka.06	3719	2473	1798	1675	1621	1530	2323
loka.07	3717	2469	1856	1726	1661	1585	2335
nousu €	-2	-4	58	51	40	55	12

Kokoaikaisten (38≥ t/vko) keskiansiot €/kk 10/2007 ilman tulospalkkioita

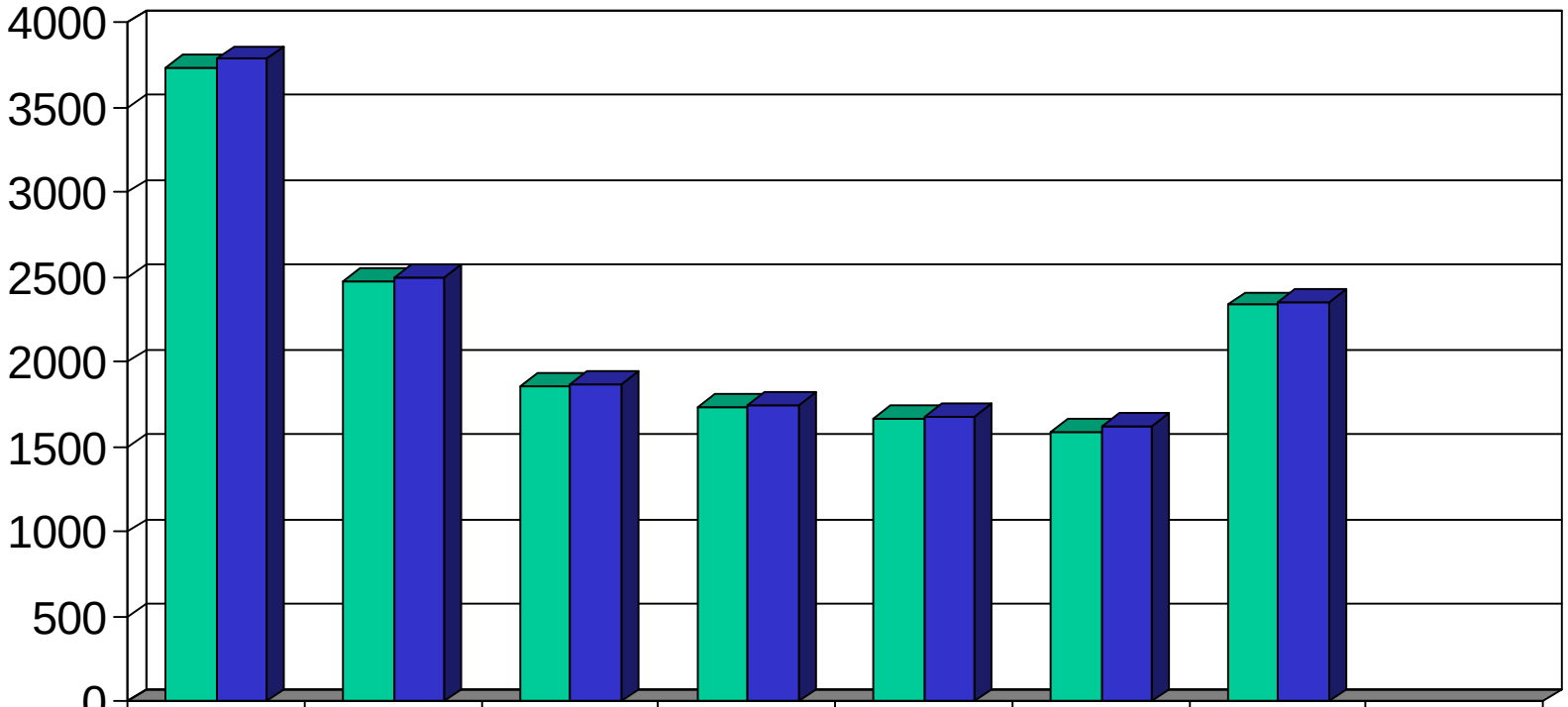

	Prov	Farm	Fnomi	Lääk.tt	Tekn.tt	Siiv	Yht.
Koko	3738	2474	1863	1733	1666	1590	2337
Identt.	3785	2496	1875	1749	1683	1623	2358

Apteekkien henkilöstömäärät 10/05 - 10/07

Koko- ja osa-aikaiset

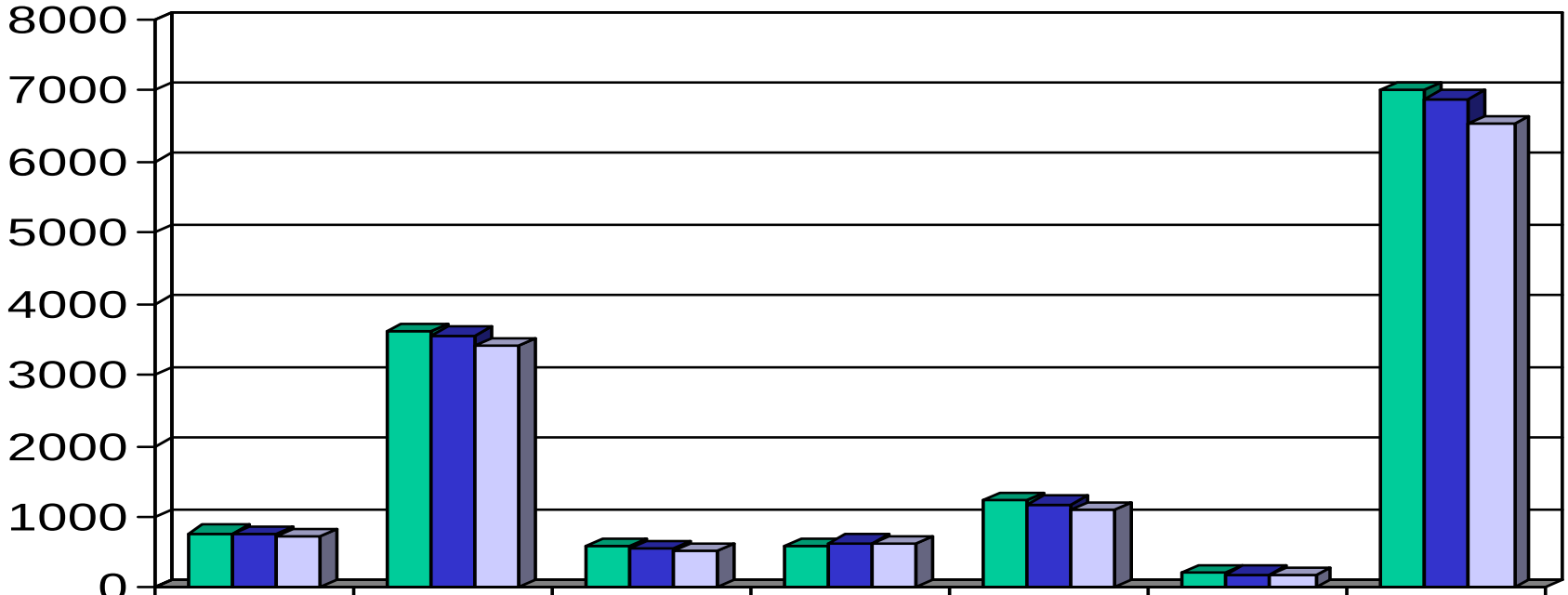

	Prov	Farm	Fnomi	Lääk.tt	Tekn.tt	Siiv	Yht.
loka.05	776	3608	591	588	1228	211	7002
loka.06	762	3561	547	635	1188	194	6887
loka.07	717	3396	517	623	1102	176	6531

Apteekkien henkilöstömäärät 10/05 - 10/07

Työaika väh. 34 t /vko

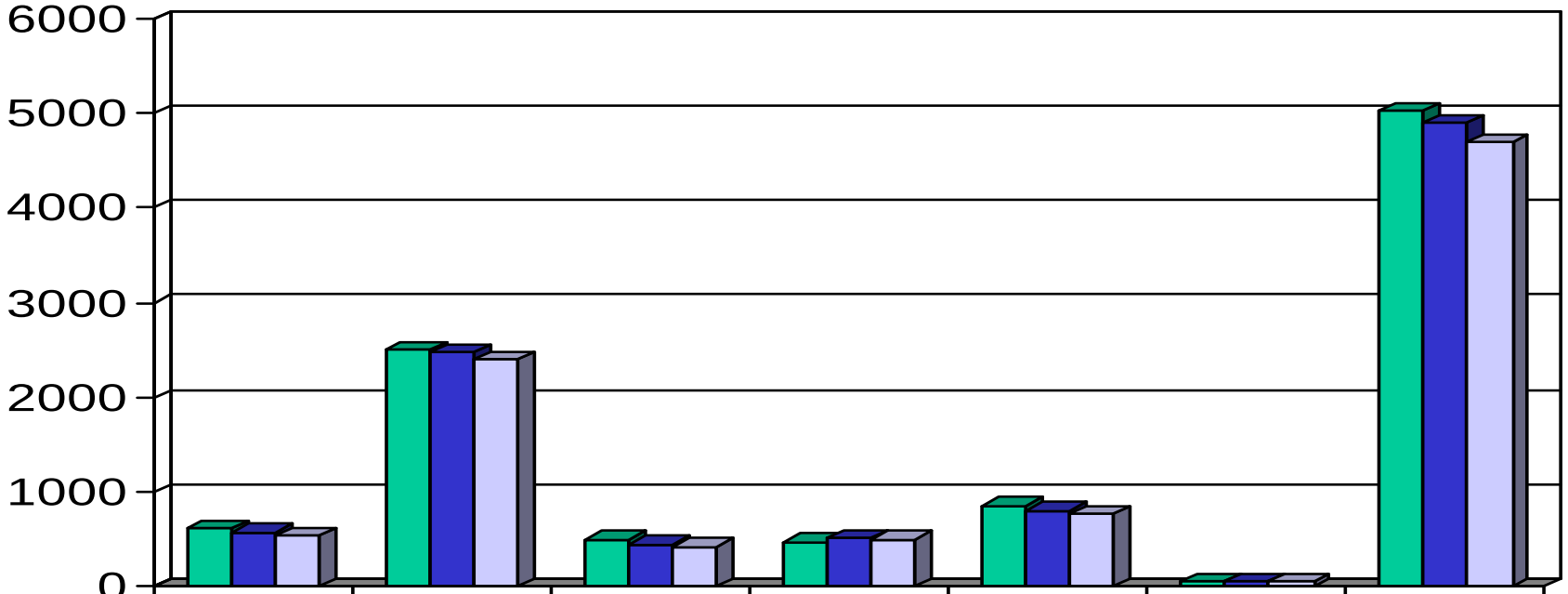

	Prov	Farm	Fnomi	Lääk.tt	Tekn.tt	Siiv	Yht.
loka.05	613	2508	507	478	859	52	5017
loka.06	581	2482	453	523	806	52	4897
loka.07	541	2398	429	509	765	51	4693

Osa-aikaiset lkm 2005-2007, työaika alle 34t/vko

Osuus koko henkilöstöstä: 2005: 28,4 % 2006: 28,9 % 2007: 28,1 %

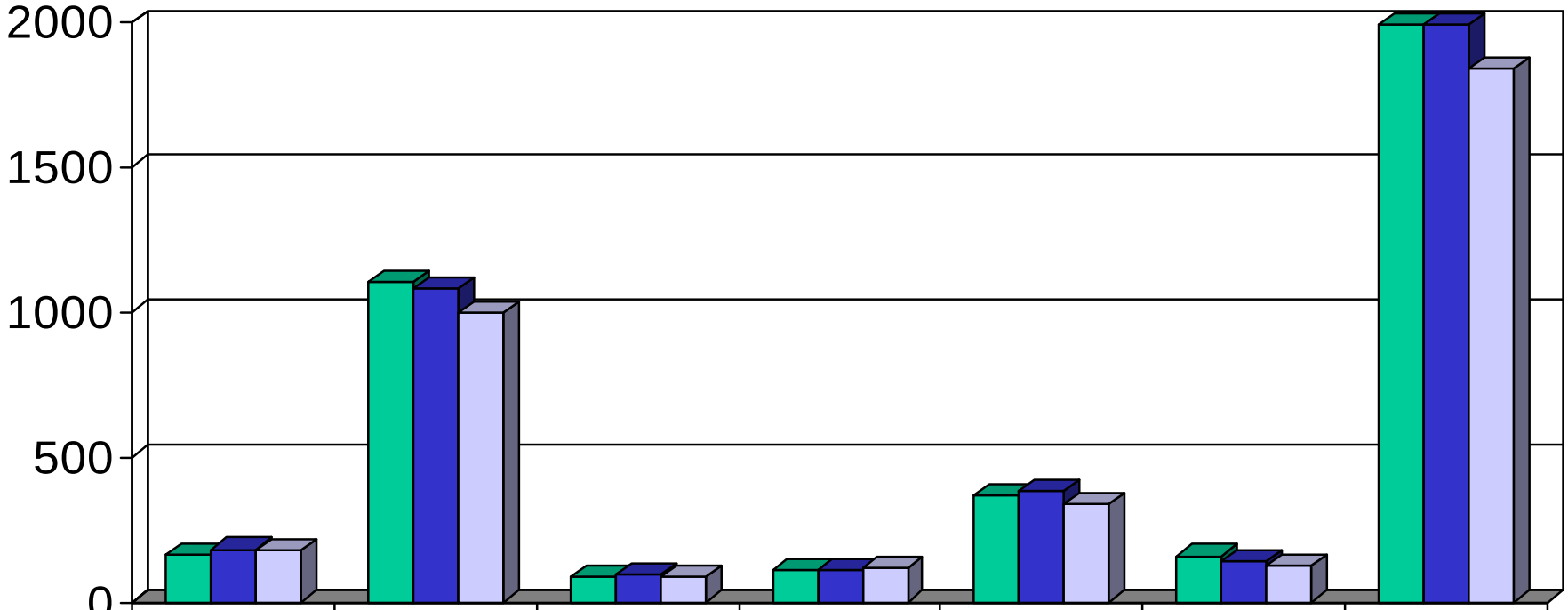

	Prov.	Farm.	Fnom	Lääkett.	Tekn.tt	Siiv.	Yht.
2005	164	1102	84	111	369	159	1989
2006	181	1079	94	112	382	142	1990
2007	176	998	88	114	337	125	1838

Ansiokehitys eräillä palvelualoilla 10/06-10/07 ilman tulospalkkioita

Työaika vähintään 34 t/vko

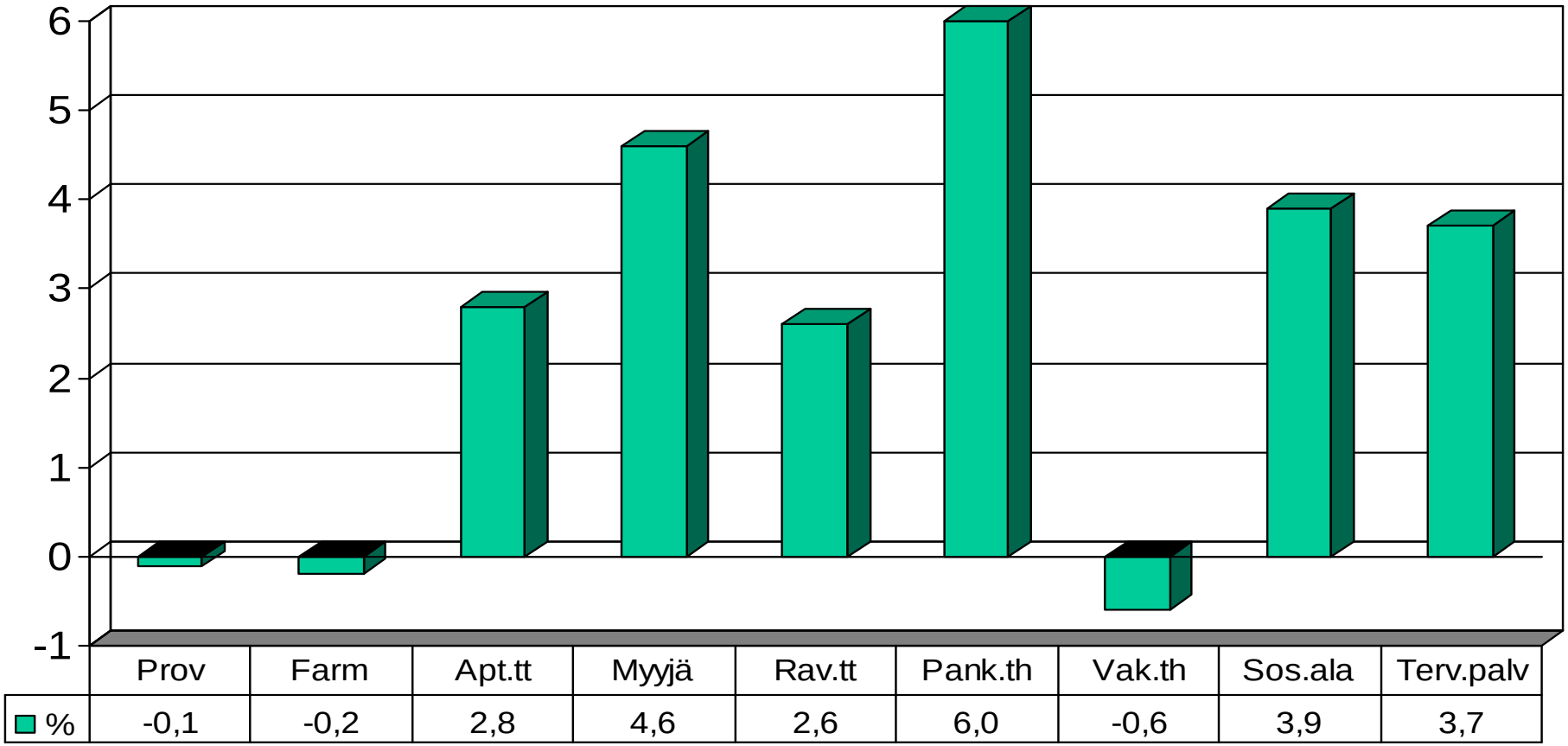

	Prov	Farm	Apt.tt	Myyjä	Rav.tt	Pank.th	Vak.th	Sos.ala	Terv.palv
%	-0,1	-0,2	2,8	4,6	2,6	6,0	-0,6	3,9	3,7

Keskiansiot eräillä palvelualoilla 10/2007 €/kk ilman tulospalkkioita

Suorittava taso väh. 34t/vko

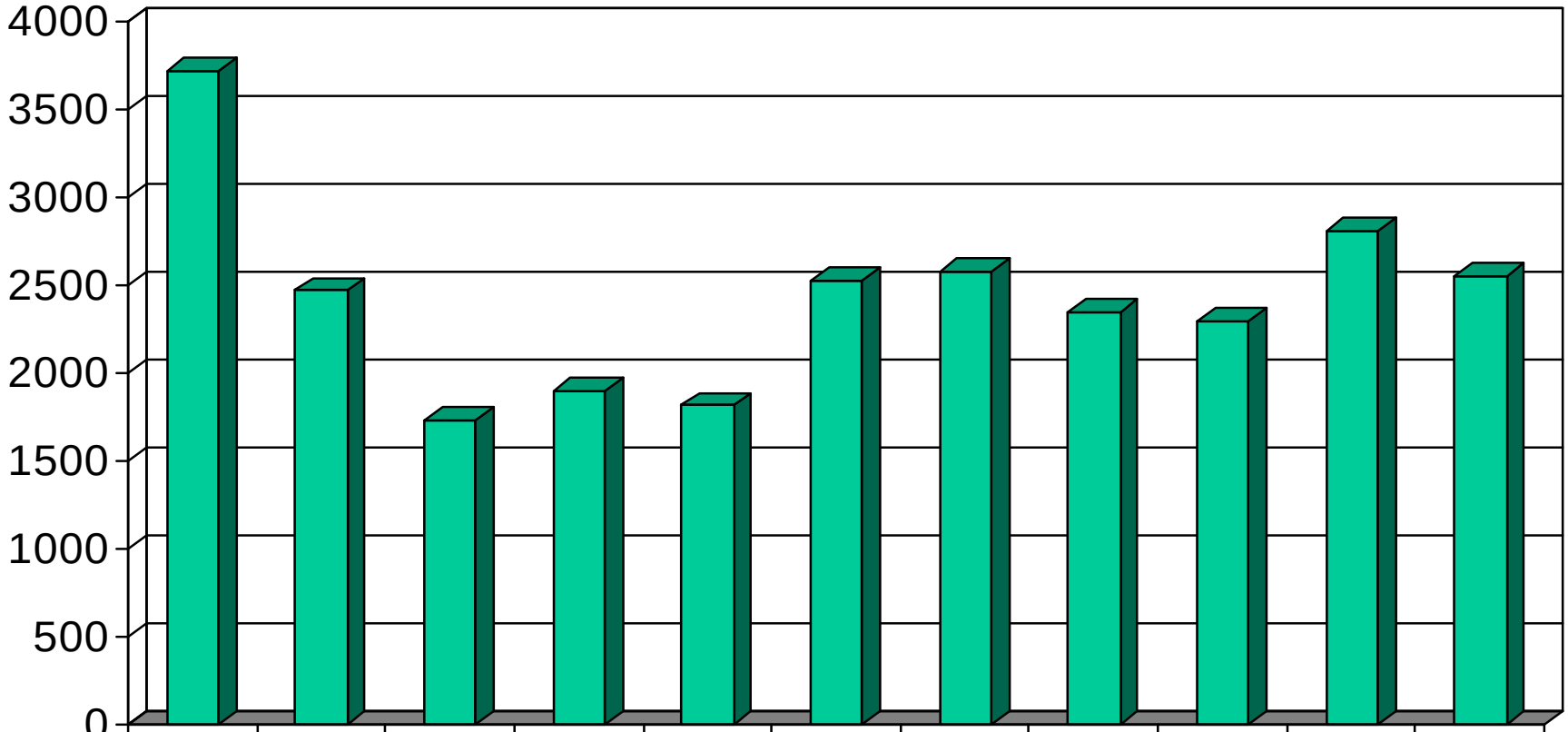

	Prov	Farm	Apt.tt	Myyjä	Rav.tt	Pankk. th	Vak.th	Matka	Terv.	Tietott	Kontt
€	3717	2469	1729	1894	1813	2524	2574	2344	2290	2804	2549

Eri sektoreiden ansiokehitys IV/06-IV/07
Ennakkotietoja

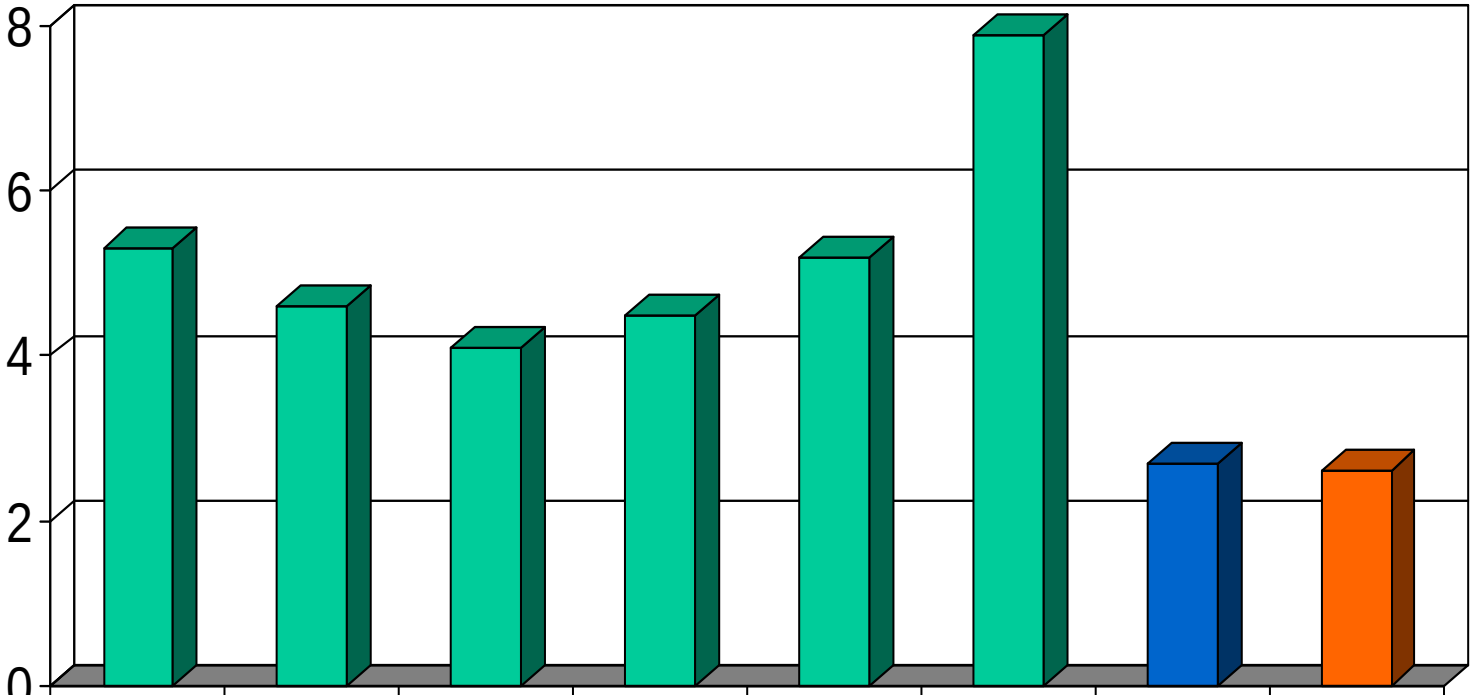

	Kaikki	Yks.sek	Teoll.tt	Teoll.th	Valtio	Kunta	Hinnat	Reaali-ansio
%	5,3	4,6	4,1	4,5	5,2	7,9	2,7	2,6

Työaikalisiä saaneiden lukumäärät 2005-2007

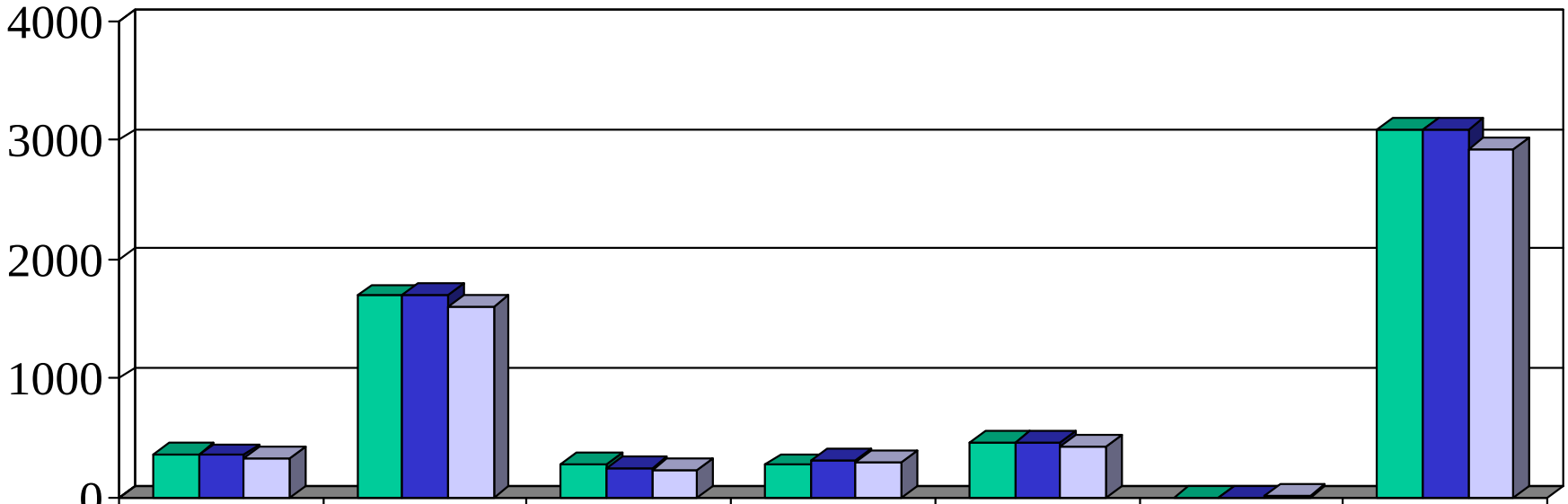

	Prov	Farm	Fnomi	Lääkett	Tekn.tt	Siiv	Yht.
2005	371	1695	281	274	467	7	3095
2006	356	1707	247	315	461	8	3094
2007	326	1607	236	303	436	11	2919

Työaikalisät lisiä saaneilla €/kk 2005-2007

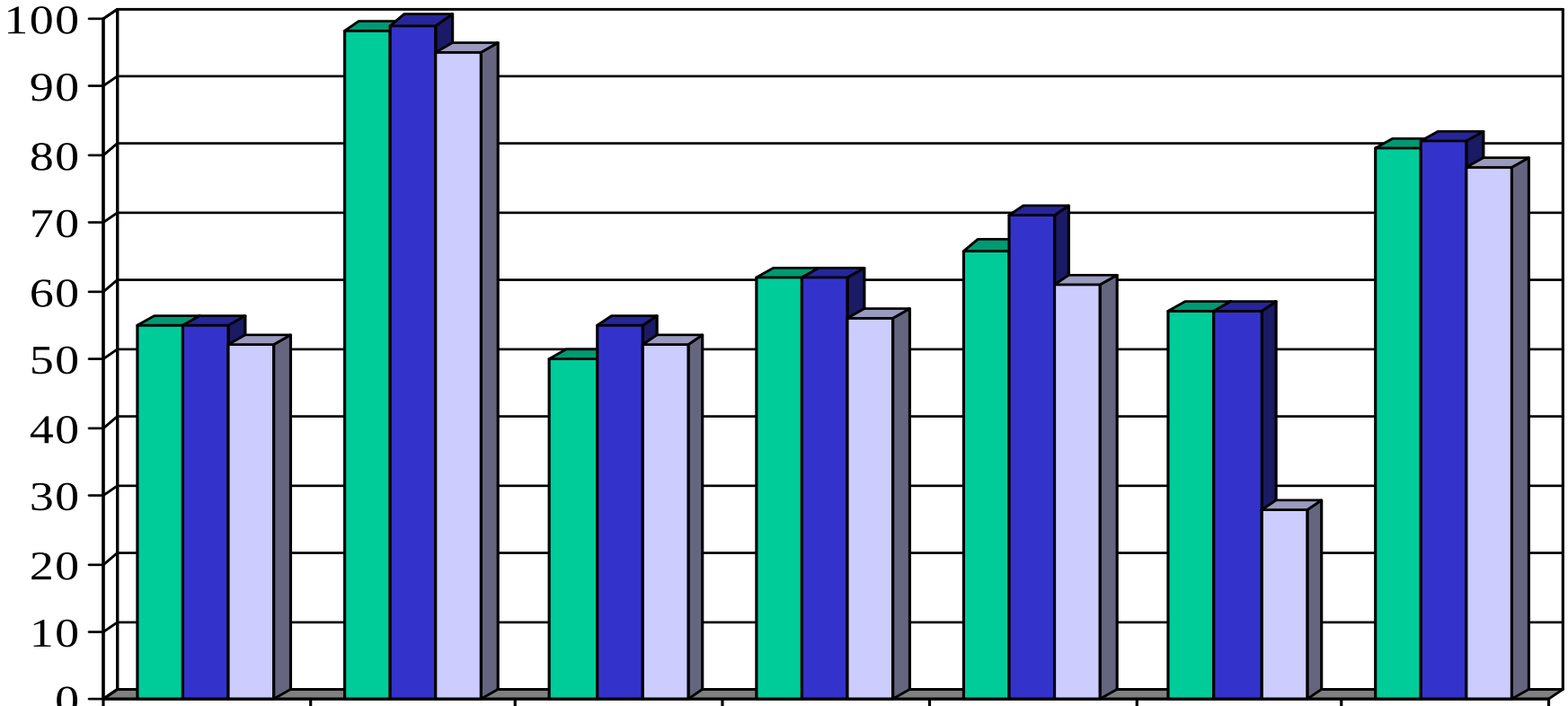

	Prov	Farm	Fnomi	Lääkett	Tekn.tt	Siiv	Keskim
2005	55	98	50	62	66	57	81
2006	55	99	55	62	71	57	82
2007	52	95	52	56	61	28	78

Työaikalisät keskimäärin €/kk, koko aineisto 2005-2007

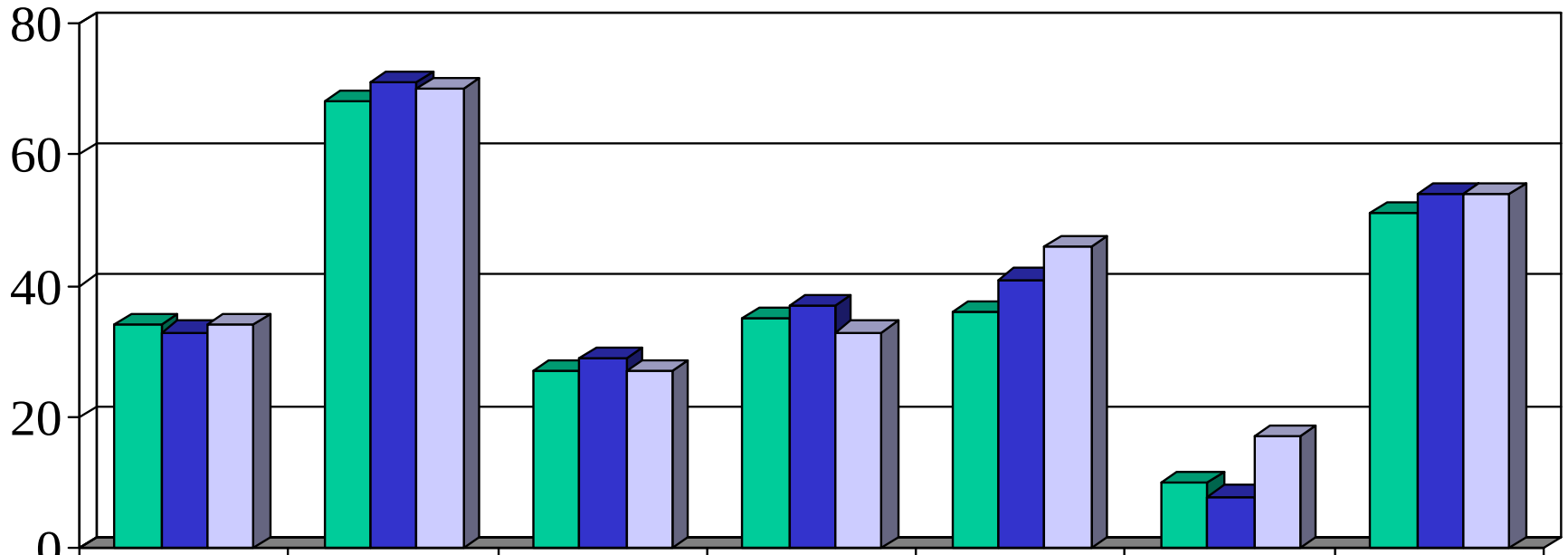

	Prov	Farm	Fnomi	Lääkett	Tekn.tt	Siiv	Keskim
2005	34	68	27	35	36	10	51
2006	33	71	29	37	41	8	54
2007	34	70	27	33	46	17	54

Apteekkien viikkotyöaika, 30-40 t/vko, 10/07

Viikk. TA	Prov.	Farm.	Fnom	Lääk.	Tekn.tt	Siiv.	Yht. lkm
3000-3199	78	416	31	44	68	19	656
3200-3399	18	66	2	6	9	0	101
3400-3599	35	106	20	19	28	2	210
3600-3800	39	193	409	490	736	49	1916
3801-4000	467	2099	0	0	0	0	2566
Yht. lkm	637	2880	462	559	841	70	5449